

Organisatorisches

Auf dieser Wiki-Seite werden Informationen zur Organisation, Koordination und der hierfür genutzten IT-Dienste gesammelt.

- [BBB-Meetings](#)
- [stuvus-Account](#)
- [Dateien](#)
 - [Zugriffsarten](#)
 - [Synchronisation mit Nextcloud-Client](#)

BBB-Meetings

Für unsere Meetings verwenden wir BigBlueButton (BBB).

Es gibt momentan zwei Räume, einen für öffentliche Meetings mit eingeschränkten Moderationsrechten sowie einen für interne AG-Meetings, bei dem automatisch alle Teilnehmenden auch Moderator*innen sind:

- Öffentlich (z.B. BaWü): <https://hochschule-n-bw.de/meeting>
- Intern (z.B. AGs): <https://hochschule-n-bw.de/meeting-intern>

stuvus-Account

Was ist ein stuvus-Account?

Mit einem stuvus-Account bekommt ihr Zugriff auf einige IT-Dienste, die von der Studierendenvertretung der Uni Stuttgart (stuvus) bereit gestellt werden. Ihr müsst hierfür nicht an der Uni Stuttgart studieren!

Jede*r kann einen stuvus-Account bekommen. Alle IT-Dienste sind auf folgender Seite aufgelistet und erklärt: [IT-Angebote für Fachgruppen und Hochschulgruppen](#)

Wichtig für die Organisation der Nachhaltigkeitswochen sind vor allem dieses Wiki hier sowie der Nextcloud-Server zum Teilen von Dateien.

Vorteile:

- + Zugriff auf interne Wiki-Seiten, sowie Aufgabenzuweisung möglich über Namen
- + Zugriff auf Nextcloud-Ordner über Account möglich (Synchronisation mit Nextcloud-Client)
- + Zugriff auf Backend der Website möglich

Wie bekomme ich einen stuvus-Account?

Melde dich bei unserem Technik-Support oder direkt bei David.

Technik-Support:

https://t.me/joinchat/U2VKITgexHY_U9H8




Dateien

Wir nutzen den **Nextcloud-Server** von stuvus zur Dateiverwaltung.

Verantwortlicher: [David Kopp](#)

Zugriffsarten

Der Zugriff auf den Ordner "Nachhaltigkeitswochen BaWü 2021" ist über zwei Wege möglich:

Art	Vor- und Nachteile	Link
Link	 kein stuvus-Account nötig  Zugriff nur über den Browser	siehe Wiki-Seite Internes (nicht öffentlich) (nicht öffentlich) oder frage eine Person aus dem Orgateam an
stuvus-Account	 Synchronisation mit eigenem Dateisystem möglich (wie Dropbox, Google Drive, etc.)	https://nextcloud.stuvus.uni-stuttgart.de/f/7506296 (interner Link; Zugriff nur mit stuvus-Account möglich)

Synchronisation mit Nextcloud-Client

Den Nextcloud-Client könnt ihr hier herunterladen:

<https://nextcloud.com/install/#install-clients>

Serveradresse: nextcloud.stuvus.uni-stuttgart.de
Anmeldung erfolgt mit eurem stuvus-Account.

Beim Nextcloud-Client können dann in den "Settings" sogenannte "Folder Sync Connections" angelegt werden. Hier mal ein mögliches Beispiel:

Lokal	Server
"C:\Users\david\Nextcloud\NWBW"	"Nachhaltigkeitswochen BaWü"